






MawisUtility

ON-LINE ŽÁDOST
**O VYJÁDŘENÍ
K EXISTENCI SÍTÍ**

Výhody služby MawisUtility

-  **MOŽNOST HROMADNÉHO PODÁNÍ ŽÁDOSTI**
Odpadá vícenásobné vyplňování stejných údajů do několika formulářů
-  **SEZNAM SUBJEKTŮ PRO DEFINOVANÉ ZÁJMOVÉ ÚZEMÍ**
Vygenerování doporučeného seznamu subjektů technické infrastruktury pro oslovení
-  **VÝRAZNÁ ÚSPORA ČASU**
Dostupnost přes běžný webový prohlížeč na jakémkoliv PC bez nutnosti instalace

Chcete vědět více?

Kontaktujte zákaznické centrum:

T +420 251 618 458 | info@mawis.eu

Provoz služby zajišťuje HRDLIČKA spol. s r. o.

Služba je dostupná pro celé území Olomouckého kraje.

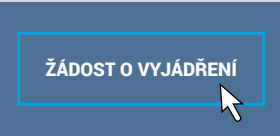
KROK 1: Internetový prohlížeč

➤ Zadejte adresu:
mawis.eu/subjekty/olomoucky-kraj/



KROK 2: Vstup do služby

➤ Klikněte na Žádost o vyjádření
➤ Klikněte na Nová žádost



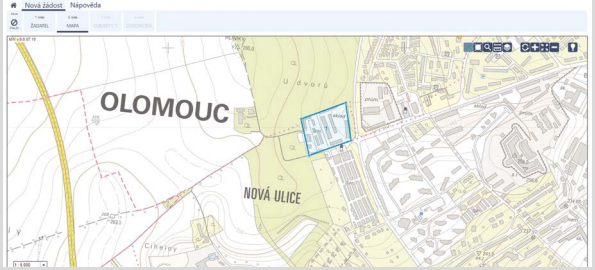
KROK 3: Žadatel

➤ Vyberte důvod žádosti
➤ Vyplňte údaje a název stavby
➤ Vyplňte údaje o žadateli a investorovi (stavebník)



KROK 4: Mapa

➤ Proveďte lokalizaci dle adresy nebo parcely KN
➤ Zakreslete nové zájmové území tlačítkem a zadejte jeho popis




KROK 5: Subjekty TI

➤ Vyberte subjekty, pro které si přejete vytvořit žádost
➤ Vyplňte doplňkové informace a připojte přílohy




KROK 6: Dokončení

➤ Potvrďte souhlas se zpracováním osobních údajů
➤ Potvrďte své kontaktní údaje a dokončete žádost kliknutím na Uložit



KROK 7: Vygenerování žádosti

➤ Zkontrolujte potvrzení o uložení (notifikační e-mail)
➤ Stáhněte si vytvořené dokumenty ve formátu PDF a pokračujte dle instrukcí v Protokolu



Ukázka vytvořené žádosti